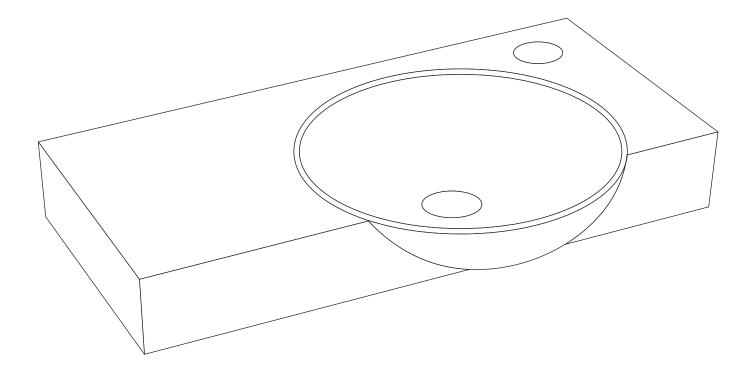
# Évier mural **INSTRUCTIONS D'INSTALLATION**







#### AVANT L'INSTALLATION :

· Inspectez la cuvette pour vous assurer qu'aucun dommage ne s'est produit pendant le transport.

- · Observez tous les codes de plomberie et de construction selon vos réglementations nationales et locales.
- Toutes les dimensions sont en centimètres et millimètres. Veillez à mesurer votre cuvette avant installation.
- Les instructions étape par étape dans les instructions d'installations constituent une référence générale. En cas de différence importante, Swiss Madison ne peut être tenue comme responsable. On recommande d'installer tous les produits Swiss Madison en faisant appel à un professionnel agréé.
- Lisez intégralement les instructions d'installation et de maintenance avant installation. Veillez à utiliser les bons outils et à toujours porter les accessoires appropriés de protection individuelle pour votre protection.

· Il est conseillé que les manipulations et installations de ce produit soient faites par deux personnes, du fait de sa fragilité.

Si vous avez des questions ou des doutes, veuillez nous contacter : 1-434-623-4766 info@swissmadison.com

- 1 -

#### **OUTILS ET MATÉRIAUX CONSEILLÉS :**

#### **PIÈCES FOURNIES :**



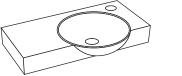


Lunettes de sécurité

Perceuse Crayon

Niveau à bulle

Ruban à mesurer





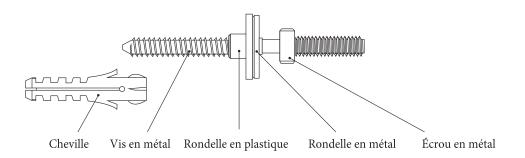
Évier mural

Boulons

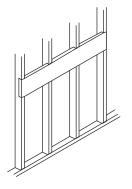
Cheville

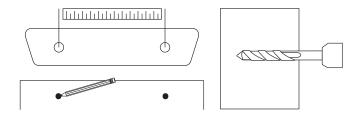
#### **ÉVIER MURAL**

#### INSTRUCTIONS D'INSTALLATION



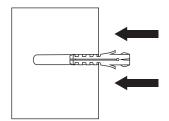
la. Placez les montants dans le mur. Si les montants ne s'alignent pas avec les trous de montage de l'évier, un renforcement de support supplémentaire sera nécessaire derrière le mur fini. lb. Mesurez la distance entre le centre de chaque trou de montage à l'arrière de l'évier. Utilisez cette mesure pour réaliser 2 marques sur le mur à l'emplacement de montage souhaité. Utilisez un niveau à bulle pour être sûr que les marques sont parallèles au sol. Percez 2 trous au niveau des marques à l'aide d'un foret de maçonnerie de 14 mm à une profondeur de 75 mm.

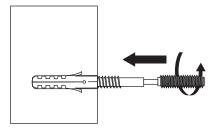




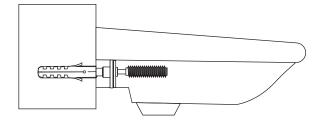
**2**. Insérez une cheville dans chaque trou.

**3.** Vissez un boulon de fixation dans chaque cheville à l'aide d'une clé de 8 mm jusqu'à ce que la clé soit en contact avec le mur.

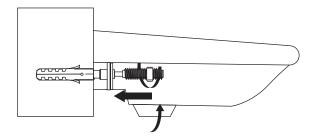




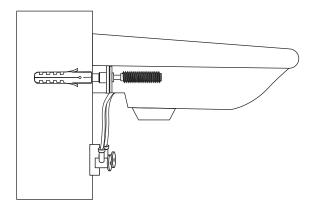
4. Placez le lavabo contre le mur. Positionnez les boulons de fixation dans les trous à l'arrière du lavabo. Placez une rondelle en plastique puis une rondelle en métal sur chaque boulon de fixation.



5. Vissez un écrou en métal sur chaque boulon de fixation pour fixer le lavabo. Ne pas trop serrer car cela pourrait abîmer la céramique.



6. Assurez-vous que le lavabo est bien fixé, serrez les boulons si nécessaire. Installez le robinet et le drain en suivant les instructions du fabricant. Raccordez le robinet à l'alimentation en eau et vérifiez qu'il n'y a pas de fuites.



## Swiss Madison<sup>®</sup>

#### GARANTIE LIMITÉE D'UN AN

1-434-MADISON (623-4766) www.swissmadison.com

Les produits Swiss Madison<sup>®</sup> sont fabriqués avec des matériaux de qualité et un excellent savoir-faire pour offrir à nos clients des produits durables et beaux. En cas de défaut dû à des matériaux défectueux ou de fabrication qui sont découverts au cours de la première année d'installation, Swiss Madison<sup>®</sup> fournira des pièces de rechange sans frais ou, à sa discrétion, remplacera tout produit ou partie du produit qui est jugé défectueux, dans le cadre d'une installation, d'une utilisation, d'une maintenance ou d'un entretien normaux. Cette garantie ne s'applique qu'à l'acheteur d'origine. Une preuve d'achat sera exigée en cas de réclamation.

Swiss Madison<sup>®</sup> recommande que toutes les installations de produits Swiss Madison<sup>®</sup> soient effectuées par un plombier ou un entrepreneur agréé. Swiss Madison<sup>®</sup> ne sera pas tenu responsable des dommages ou de la défaillance du produit dus à une mauvaise installation, une mauvaise utilisation ou au fait que vous n'avez pas engagé un professionnel agréé pour votre installation. Swiss Madison<sup>®</sup> n'est pas responsable des frais d'installation ou d'enlèvement.

Cette garantie limitée d'un an sera annulée si :

- Les recommandations d'installation n'ont pas été suivies par l'installateur
- Le produit a été déplacé de son lieu d'installation initial
- Le produit a été modifié de quelque façon que ce soit par rapport à son état d'emballage
- Le produit a fait l'objet d'un entretien inapproprié, d'abus, d'une mauvaise utilisation, d'une utilisation excessive de produits chimiques, d'accidents ou d'autres dommages, etc.

Swiss Madison<sup>®</sup> ne laisse pas supposer que ses produits sont conformes aux codes locaux de construction ou de plomberie. Il est de la responsabilité et de l'obligation du consommateur de déterminer la conformité au code local avant et pendant l'installation. Cette garantie s'applique uniquement à l'acheteur initial et au premier acquéreur.

Swiss Madison<sup>®</sup> n'est pas responsable des dommages spéciaux, indirects ou consécutifs liés à l'installation, au remplacement, au retour ou à l'utilisation du produit original de l'acheteur. Cela comprend, sans s'y limiter, les frais de transport, la main-d'œuvre, le temps de déplacement, les pertes de profits, les dommages à votre habitation et d'autres responsabilités et coûts éventuels (y compris, sans s'y limiter, les coûts associés aux « professionnels » ou aux « experts », aux enquêtes, aux vérifications, aux analyses, aux avocats et à tout autre service professionnel ou contracté).

La garantie Swiss Madison<sup>®</sup> est une limite de responsabilité complète et explicite. Tous les éléments non divulgués dans la garantie ne sont pas adressables dans le cadre de la responsabilité de Swiss Madison<sup>®</sup>. Il existe des disparités entre les États en ce qui concerne les garanties implicites; dans ces situations, nous continuons de respecter pleinement les exigences applicables.

### Si vous avez des questions ou des préoccupations, veuillez nous contacter

directement : 1-434-MADISON (623-4766) AVERTISSEMENT : Le contenu de votre commande peut contenir des pièces pointues et autres pièces dangereuses et peut présenter un danger pour les enfants et les adultes. Swiss Madison<sup>®</sup> n'est en aucun cas responsable des dommages personnels.